

DEMONSTRAÇÕES CONTÁBEIS



2022



RELATÓRIO DA DIRETORIA

Bela Vista de Goiás, 31/12/2022

AGO – MARÇO 2023



COOPERATIVA AGROPECUÁRIA MISTA DE BELA VISTA DE GOIÁS
C.N.P.J 01.006.014/0001-85 Insc. Est. 10.011.861-5
Rua Cel. João Camilo, 496 - Centro - Bela Vista de Goiás - CEP 75.240-000
Fone: (62) 3551-1214

Bela Vista de Goiás, 31 de dezembro de 2022

RELATÓRIO DA ADMINISTRAÇÃO - REFERÊNCIA 31.12.2022

Aprendemos e constatamos em 2022:

- **Que a nossa Cooperativa não se omite diante dos desafios e persevera, visando soluções.**
- **Que as oportunidades estão sempre disponíveis no mercado e são muitas;**
- **Que o espírito inovador sempre fará parte do nosso sentimento na condução dos negócios;**
- **Que a pandemia estimulou a nossa capacidade de pensar;**
- **e Muitas Outras Coisas!**

Prezados Senhores,

Estamos concluindo mais um exercício social e, para dar cumprimento às normas legais e estatutárias que definem os procedimentos afins, foram elaboradas as demonstrações contábeis e respectivos relatórios, que retratam as informações econômicas, financeiras, sociais e ambientais, relacionadas com as operações comerciais e com as ações administrativas que compõem os processos de governança, realizados no período de 01 de janeiro a 31 de dezembro de 2022.

É oportuno lembrar, os fundamentos culturais da nossa Cooperativa que caracterizam a sua razão de ser e evidenciam as bases de seus propósitos como instituição legitimamente inclusa no cenário econômico, social e ambiental da nossa região. Portanto antes de entramos no âmbito particular desses processos, entendemos por oportuno lembrar-nos de tais fundamentos, (Valores Visão e Missão) cujos textos estão mencionados no anexo I deste relatório e são resultantes de aprovação em eventos de associados, realizados para tratar de planos de negócio dentro do pensamento atinente ao planejamento estratégico da cooperativa, e que são, inegavelmente, reconhecidos, interna e externamente, como suporte para a Instituição em seus processos de governança.

1- Gestão

A gestão responsável pela governança da Cooperativa está a cargo dos membros a seguir relacionados, eleitos em assembleias de associados devidamente instaladas:

COOPERATIVA AGROPECUÁRIA MISTA DE BELA VISTA DE GOIAS
C.N.P.J 01.006.014/0001-85 Insc. Est. 10.011.861-5
Rua Cel. João Camilo, 496 - Centro - Bela Vista de Goiás - CEP 75.240-000
Fone: (62) 3551-1214

Conselho de Administração - mandato: 2020 a 2024

Presidente:

Dr. João Batista da Paixão Junior

Diretor Administrativo/financeiro:

Alaor Carrara de Almeida

Conselheiros:

André Luiz de Mattos

Antônio Alonso da Silva

Ary Gonzaga de Lellis

Augusto Luiz França Braga

Regina Célia de Almeida Campos Falbo

Conselho Fiscal - mandato: abril/2022 a março/2023

Efetivos

Benedito Jorge Pinto (Coordenador)

Wagner Siqueira da Cunha (Membro)

Laudicena Lemes da Silva (Secretário)

Suplentes do Conselho Fiscal

Joeli Pereira Braga Rocha

José Humberto Mariano

Geralda Perpeta Cândida Maia

3- ASSEMBLEIA GERAL ORDINÁRIA de 24.03.2023

Evento de prestação de contas relativa ao exercício social de 2022 (Período 01 de janeiro a 31 de dezembro) em cumprimento à legislação específica e aos fundamentos legais, cujo edital de convocação, exemplar apresentado no anexo II deste relatório, foi devidamente publicado em veículo de informação e colocado em locais de fácil percepção por parte do público em geral.

4 – Mensagem da Administração

Encerrando o exercício social de 2022, queremos agradecer a Deus por mais um ano de trabalho da nossa gestão que vai até março de 2024, frisando que, nesse exercício que se finda, pudemos contar com as condições essenciais para conduzir a nossa instituição de acordo com os propósitos previamente definidos no nosso planejamento estratégico que sempre buscaram obter os melhores resultados para a cooperativa e para o associado. Tudo feito com grande esforço visando proporcionar bom atendimento aos associados e clientes através de serviços e produtos de qualidade não obstante os diversos desafios comuns nessa época de margens estreitas e grande concorrência.

Agradecemos aos associados e, especialmente, clientes e fornecedores, pela confiança no nosso trabalho, cujo relacionamento foi de grande importância para o sucesso conseguido na condução das nossas operações e, sem dúvida, contribuíram para que os resultados programados fossem atingidos.

Aos colaboradores, nas diversas categorias funcionais, nosso carinho e reconhecimento da sua importância aqui na nossa Cooperbelgo, cujo comportamento, de forma destemida diante dos desafios normalmente impostos



pelos processos de governança, foram de grande valia para que, juntos, pudéssemos atingir os nossos objetivos, principalmente no que se refere ao atendimento aos nossos associados e outros clientes.

Oportuno ressaltar que apesar das dificuldades relacionadas com o mercado do leite, sempre muito desafiador, principalmente pelos preços normalmente praticados no mercado que foram bastante instáveis, a Cooperativa sempre se preocupou com o produtor, ajudando-o na busca de alternativas visando contribuir para o equilíbrio do seu orçamento quando, porventura, foi necessário.

No que se refere às vendas, vale ressaltar, que o faturamento do período passou de R\$95 milhões em 31.12.2021 para R\$110 milhões em 31.12.2022, crescimento superior a 15%, bastante interessante considerando as adversidades enfrentadas durante o exercício nos diversos setores da economia brasileira, quando o PIB (produto interno bruto) que reflete a movimentação da riqueza do país, ficou em de 2,9%.

O índice de liquidez corrente da nossa cooperativa, que indica a sua capacidade de pagamento no curto prazo, foi de 1,48, o que significa que para cada real (R\$1,00) de obrigação a pagar, a cooperativa dispõe de (R\$1,48); já no que tange às obrigações de longo prazo, que inclui as operações de investimentos, ela dispõe de R\$1,14 (Um e quatorze centavos) para cada real de dívida; vale ressaltar que esse quadro reflete segurança no relacionamento com o mercado e favorece os negócios da cooperativa.

A educação cooperativista e a especialização para gestores e colaboradores visando facilitar a execução de suas tarefas com a devida eficiência, foi objeto de atenção especial no exercício e foi praticada, como sempre, com ajuda do SESCOOP, assim, durante o exercício, foram oferecidos e realizados vários cursos e treinamentos internos e externos, on-line e presenciais dos quais participaram membros dos conselhos de administração e fiscal, além de colaboradores e associados.

5 - Dados Informativos e Comparativos sobre as operações do Exercício de 2021 e 2022.


5.1- Demonstrações Contábeis

As demonstrações contábeis que retratam os números das operações realizadas no exercício, elaboradas segundo critérios estabelecidos em normas próprias, trazem as informações relativas ao patrimônio da Cooperativa, e estão representadas pelos relatórios que compõem esse compêndio. Nos comentários seguintes descrevemos as principais grandezas inseridas nos ditos relatórios com rápidas informações sobre o assunto, entretanto, as demonstrações contábeis completas estão dispostas no conjunto de documentos que vão anexo e disponíveis no escritório da Administração. A seguir alguns comentários sobre tais demonstrações:

- a) **O balanço patrimonial** mostra os números relativos aos exercícios de 2021 e 2022, que são colocados dessa forma para fins comparativos. Evidencia o patrimônio da Cooperativa segundo registros históricos dos bens e dos direitos (**no ativo**) e das obrigações e do patrimônio líquido (**no passivo**), possibilitando ao leitor as condições ideais para interpretações e análises sobre as informações nele contidas. Exemplo:

I-Situação Patrimonial

EXERCÍCIOS	2021	2022	%
------------	------	------	---



COOPERATIVA AGROPECUÁRIA MISTA DE BELA VISTA DE GOIAS
 C.N.P.J. 01.006.014/0001-85 Insc.Est. 10.011.861-5
 Rua Cel. João Camilo, 496 - Centro - Bela Vista de Goiás - CEP 75.240-000
 Fone: (62) 3551-1214

Total dos bens e dos direitos	34.096.718,00	37.231.582,00	9,19
(-) Obrigações (circulante e longo prazo)	21.969.192,00	24.946.007,00	13,5
Patrimônio Líquido	12.127.526,00	12.285.575,00	1,30

Comentários: A situação patrimonial global teve crescimento de 9,19%, riqueza que corresponde ao total dos bens e dos direitos da cooperativa, segundo os registros históricos (valores não corrigidos monetariamente) enquanto o Patrimônio líquido teve crescimento de apenas 1,30%, reflexo das obrigações que foram aumentadas em 13,5%, estas por consequência da variação positiva dos negócios cujo faturamento cresceu em torno de 15%.

II- Variação Patrimonial do Circulante

EXERCÍCIOS	2021	2022	%
Valores Circulantes Ativos	24.453.270,00	28.513.762,00	16,6
Valores Circulantes Passivos	19.022.932,00	19.332.755,00	1,6
Situação Patrimonial Circulante	5.430.338,00	9.181.007,00	69,0

Comentários: A situação dos circulantes mostra que o ativo circulante evoluiu quase 17% principalmente pelo crescimento das contas a receber que cresceram 21%, enquanto os estoques caíram 7%, posicionamento interessante que explica o crescimento dos ingressos de vendas que foram de 15,9% e evidencia um fluxo favorável dos ativos e administração correta dos estoques. O baixo crescimento do passivo circulante que foi de 1,6% mostra uma situação patrimonial circulante em torno de 9 milhões, crescimento de 69% em comparação com o exercício anterior.

c)A DRE – Demonstração do Resultado do Exercício

Elaborada segundo critérios estabelecidos na legislação própria, abrangendo os exercícios de 2021 e 2022, para efeito de comparação, esta demonstração apresenta a apuração do resultado, isto é, a confrontação dos ingressos e receitas do ano com os respectivos custos, dispêndios e despesas, apurando-se, afinal, o total das sobras nos dois anos de referência. Conforme se observa no demonstrativo abaixo, houve uma evolução de 15,9% no faturamento geral, enquanto a sobra líquida do exercício, que foi de R\$397.116,00, ficou um pouco abaixo da registrada no exercício anterior que foi de R\$484.339,00. Esse fato é resultante, principalmente, da política adotada pela Diretoria durante o ano, nos procedimentos relacionados com a definição dos preços do leite praticados nas compras desse produto dos produtores, nas diversas ocasiões em que, em virtude de baixa de preços no mercado, foi decidido manter um preço menos sacrificante para o associado, adotando a filosofia sugerida pelo Comitê de Qualidade e Preços instituído e regulamentado. Evidentemente, esse comportamento impõe reflexos nos resultados. Uma consequência positiva dessa política é de que houve o reconhecimento dos produtores, inclusive com aumento importante no número de associados que, conhecedores dessa política, migraram para o nosso quadro.

EXERCÍCIOS	2021	2022	%
Total da Receita Operacional Bruta	95.411.797,00	110.655.741,00	15,98%
Total das Deduções da Receita	1.430.012,00	2.119.944,00	48,25%
Total da Receita líquida do ano	93.981.785,00	108.535.797,00	15,49%

COOPERATIVA AGROPECUÁRIA MISTA DE BELA VISTA DE GOIAS
 C.N.P.J. 01.006.014/0001-85 Insc.Est. 10.011.861-5
 Rua Cel. João Camilo, 496 - Centro - Bela Vista de Goiás - CEP 75.240-000
 Fone: (62) 3551-1214

(-) Total dos Custos Operacionais	84.079.759,00	95.710.887,00	13,83%
Margem Bruta	9.902.026,00	12.824.910,00	29,52%
(-) Dispêndios/Despesas Operacionais	9.011.070,00	11.329.340,00	25,73%
Resultado Operacional Líquido	890.956,00	1.495.569,00	67,86%
(-) Resultado Financeiro	386.741,00	1.080.973,00	179,51%
Sobra Líquida do Exercíc. Ant. do IR	504.215,00	414.598,00	(17,77%)
(-) Impostos Provisionados	19.876,00	17.482,00	(12,04%)
Sobra Líquida do Exercício	484.339,00	397.116,00	(18,00%)

Comentários: Alguns indicadores percentuais desse quadro são importantes por refletirem situações pontuais de eficiência nos negócios de comercialização, por exemplo: cerca de 16% de crescimento nas vendas, mostrando cumprimento de metas orçamentárias; crescimento aproximado de 30% no valor da margem bruta, mostrando comportamento correto na condução dos negócios quando se reporta a componentes de custos como no caso das matérias-primas, mão de obra e das compras de mercadorias para revenda e, ainda, eficiência no relacionamento com os associados e clientes, de suma importância para o sucesso do negócio, sempre com expectativas e objetivos de melhora; Crescimento considerável de 25,73% nos Dispêndios e Despesas Operacionais, entretanto, dentro dos parâmetros orçamentários previstos para o período e explicada pela evidente evolução dos negócios; e crescimento de cerca de 180% nos valores referentes ao Resultado Financeiro decorrente de adequações de classificações contábeis do exercício anterior, agora corretamente ajustadas, mas vale lembrar, referentes, também a gastos com bancos em virtude de empréstimos e financiamentos necessários na gestão do fluxo de caixa, sempre desafiador quando se trata de empresas que utilizam capital de terceiros para gerir seus negócios.

d)DMPL – Demonstrações das Mutações do Patrimônio Líquido

As modificações ocorridas no Patrimônio Líquido da Cooperativa, são informadas através desta demonstração que tem por objetivo, principalmente, informar as transações que proporcionaram modificações no seu patrimônio. O quadro abaixo descreve as contas que tiveram seus saldos modificados e o novo valor do PL da cooperativa.

MOVIMENTAÇÃO EXERCÍCIO – VARIAÇÃO DO PL	2022
Saldo de 31.12.2021	12.127.526,00
(-) Ajustes de Exercícios Anteriores	188.666,00
(-) Devolução de capital	34.214,00
(+) Sobra Líquida do Exercício	397.116,00
(-) Reserva de Aplicação no RATES	16.187,00
Valor do Patrimônio Líquido Atual (31.12.2022)	12.285.575,00




e)DRDR – Demonstração das Reversões e Destinações do Resultado

O resultado que representa o valor das sobras do exercício está informado nesta demonstração que indica a respectiva destinação. Vale lembrar que o valor do resultado de operações com clientes não associados chamados terceiros, de R\$53.833,00, foi deduzido das sobras do exercício por exigência legal e deverá compor a conta representativa do FATES,


Sobra Líquida do Exercício	397.115,00
(-) Resultado de Operações com terceiros (Vai para o FATES)	53.833,00
(-) Subvenção governamental	4,00
(-) Reserva de Subvenção (Programa Produzir)	25.719,00
Resultado para base de cálculo das destinações	317.563,00
(-) FATES 20% Destinados a Incentivo à AT	63.513,00
(-) Reserva Legal 20%	63.513,00
(-) Integralização de capital 30%	95.269,00
Sobra à disposição da Assembléia	95.269,00

g) Demonstração dos Fluxos de Caixa Informa as ocorrências do capital de giro da cooperativa, partindo-se da sobra apurada no final do exercício, com demonstração do fluxo das transações circulantes, até chegar-se ao valor das disponibilidades informadas no ativo do Balanço Patrimonial. Explicativa, por si, a **DFC** do exercício de 2021 mostra um saldo final de caixa de R\$ 911.776,00, que evoluiu para R\$1.141.677,00 no final de 2022, coincidente com o saldo das disponibilidades apresentado no Balanço patrimonial, sendo Caixa R\$125.291,00 e Bancos contas de livre movimentação R\$1.016.385,00

h) Notas Explicativas – Essas notas explicam os critérios utilizados na movimentação do patrimônio e outros detalhes que as demonstrações financeiras, por si, podem não conseguir expressar com a clareza necessária, para os usuários das informações.

6.2 - Metas estabelecidas no plano Orçamentário de 2022.

A previsão orçamentária para o faturamento em 2022 foi de 17,76% de crescimento, enquanto o realizado ficou em 15,97%, faltando em torno de 1,7% para fechamento da meta, índice aceitável, em se tratando de previsões, principalmente, porque houve um aumento significativo nas receitas de vendas que passaram de R\$95 milhões em 2021, para R\$110 milhões em 2022 e justificável, também, por se tratar de um ano em que os diversos setores da economia brasileira não tiveram desempenhos satisfatórios sendo que o crescimento do PIB (Produto Interno Bruto) não passou de 2,9%, sem dúvida um quadro insatisfatório para os negócios de maneira geral. No que se refere aos dispêndios e despesas as metas estabelecidas foram cumpridas, pois, estabeleciam um limite de 27,68%, enquanto o aumento verificado foi de 16,9%, sendo que a cooperativa não se abdicou em investir em melhorias no atendimento facilmente observável nos seus diversos pontos de vendas. Ressalte-se que a nossa Cooperativa adota Plano Orçamentário como ferramenta de trabalho o que facilita o acompanhamento e gestão segura dos gastos.



6.3 - Índices de Avaliação e Análise da Capacidade de Pagamento

Os indicadores de liquidez mostrados no quadro abaixo dão conta de que a Cooperativa trabalhou em 2022 com liquidez confortável, apresentando boa melhora em relação aos exercícios anteriores no que se refere à capacidade de pagamento de suas obrigações de curto e longo prazo, decorrendo principalmente, da adoção de medidas internas severas relacionadas com a concessão de créditos, gestão das inadimplências e gestão do capital de giro, este tendo sido favorecido pela recuperação de impostos federais pagos em anos anteriores. A melhora na capacidade de pagamento da cooperativa que reflete a sua liquidez pode ser observada no quadro abaixo:

	2022	2021	2020	2019
Liquidez Corrente (AC/PC)	1,47	1,29	1,18	0,99
Liquidez Geral (AC+RLP/PC+PNC)	1,14	1,11	1,03	0,83

7 - Atividades previstas e executadas no exercício.

O plano de ação para o exercício de 2022 projetou diversas ações importantes visando a eficiência das informações e a sustentabilidade da Cooperativa através do trabalho, podendo-se concluir que muitas dessas ações foram cumpridas, por exemplo:

- Contrato de parceria com SMART, houve melhorias nas instalações físicas do Supermercado no que se refere ao aproveitamento do espaço, ao atendimento de maneira geral e com a montagem do açougue cujo objeto era completar a eficiência do atendimento, considerando que a padaria já estava funcionando com sucesso, principalmente após a inclusão de confeitaria completando o projeto. É visível facilmente que a parceria SMART proporcionou novo layout ao supermercado, com melhorias de freezers de refrigeração e hortifruti.
- Firmado contrato de prestação de serviços de Energia Solar com a empresa SORA em dezembro/22, cujas placas serão colocadas nos setores Supermercado, Leite, Fabrica de Ração e Posto de Gasolina, com a previsão de grande economia nos custos de energia.
- a atuação da Assistência Técnica ocorreu, de forma efetiva e com grande sucesso, facilitando as atividades desenvolvidas pelos produtores associados em seus respectivos projetos, visando auxiliá-los nas áreas de agronomia e veterinária.
- O quadro da equipe técnica foi reforçado com mais um técnico agrícola e um veterinário, favorecendo a área em suas rotinas, cuja amostra pode ser evidenciada nos seguintes exemplos de atendimento: 130 análises de solo para cooperado foram encaminhadas; 145 atendimentos para cascos (média de 12 atendimentos por mês), facilitando o manejo para os produtores e trazendo alívio para os animais; 1.139 atendimentos técnicos em geral (média de 95 por mês), cujos projetos executados de investimentos e custeios somam mais de R\$3 milhões.



COOPERATIVA AGROPECUÁRIA MISTA DE BELA VISTA DE GOIÁS
C.N.P.J. 01.006.014/0001-85 Insc.Est. 10.011.861-5
Rua Cel. João Camilo, 496 - Centro - Bela Vista de Goiás - CEP 75.240-000
Fone: (62) 3551-1214

- No que se refere ao lançamento de produtos lácteos industrializados e efetivação dos existentes, ocorreu um faturamento de R\$ 1.2 milhões comprovando que os produtos são bem aceitos, indicando espaço para crescimento do setor industrial do nosso laticínio, providências já programadas no nosso plano de negócio para 2023.

- Vários cursos foram aplicados aos administradores e associados dando seguimento na aplicação da educação cooperativista e alguns treinamentos importantes aos colaboradores visando prepará-los cada vez mais para desenvolverem suas aptidões e executarem suas tarefas com eficiência, além de servir, em várias oportunidades, para contribuir com o seu crescimento profissional e pessoal, conforme exemplos a seguir: Curso de Qualidade e Produtividade através do modelo 5S; Curso de etiqueta e postura profissional; Curso de eneagrama; X encontro de mulheres- palestra transformação para melhor; Curso de formação em cooperativismo para educadores – 24 horas; Programa de formação de lideranças cooperativistas – 60 horas; Participação no IX congresso brasileiro de qualidade do leite – 24 horas; Encontro de Mulheres Cooperativistas estadual; Diversas palestras interessantes sobre a gestão dos negócios em cooperativas e participação de gestores em eventos importantes no cenário do cooperativismo e gestão empresarial. Dignas de registro, também, são diversas ações buscando o aprimoramento profissional e rotineiro, como as seguintes: Palestra sobre orientações no uso de extintores de incêndio, promovido por técnicos dos Bombeiros; Ensinamentos de capacitação de professores do ensino formal a participantes do programa COOPERJOVEM; Apresentação do projeto SORRISO, executado em parceria com a UNIODONTO; Participação de colaboradores no projeto Dia de Cooperar (DIA C), com coleta e distribuição de agasalhos para pessoas necessitadas; Participação de coordenadores de tarefas no II SIPAT – semana interna de prevenção de acidentes de trabalho; Coleta de embalagens de defensivos agrícolas, executada em parceria com as prefeituras de Bela Vista de Goiás, Cristianópolis e São Miguel do Passa Quatro; Orientação e implantação do calendário E - SOCIAL – produtor rural pessoas física, para os associados, ação executada no Projeto de Nucleação; Parceria com o Projeto do Governo Estadual, GOIÁS FOMENTO, facilitando a disponibilidade de crédito ao associado, inclusive com o fechamento de diversos financiamentos de custeio e investimento, atendendo a necessidade do produtor na condução de seus projetos; além de outras atividades importantes, engrandecendo as ações de atendimento ao associado.

Finalmente, renovamos agradecimentos aos associados, clientes e parceiros, pela confiança e forma saudável de convívios havidas nesse período e queremos renovar nossos propósitos de muito trabalho em continuidade, buscando alcançar os objetivos comuns e para tal esperamos continuar contando com o apoio de todos.

Atenciosamente

COOPERATIVA AGROPECUÁRIA MISTA DE BELA VISTA DE GOIÁS

COOPERATIVA AGROPECUÁRIA MISTA DE BELA VISTA DE GOIAS
C.N.P.J. 01.006.014/0001-85 Insc.Est. 10.011.861-5
Rua Cel. João Camilo, 496 - Centro - Bela Vista de Goiás - CEP 75.240-000
Fone: (62) 3551-1214

ANEXO I

IDENTIDADE DA COOPERATIVA

A **Cooperativa Agropecuária Mista de Bela Vista de Goiás** é uma instituição do ramo cooperativista fundada em 1971, com sede administrativa localizada na Rua Cel. João Camilo, nº 496, Centro, Bela Vista de Goiás. Possui as unidades de: Posto de Combustíveis, Loja Agropecuária, Fabrica de Rações e Minerais, Cerealista, Posto de Recepção, Refrigeração e Industrialização de Leite e Supermercado. A organização foi criada com o objetivo de auxiliar os agropecuaristas associados, na produção e comercialização de seus produtos, facilitar suas ações individuais e coletivas para que possam apresentar resultados satisfatórios nos seus empreendimentos e no desenvolvimento de atividades voltadas à preservação cultural e ambiental. Potencializar suas atividades com garantia de auto sustentação. Sua atuação dá-se por meio da comercialização de produtos de fabricação própria e mercadorias, consultoria e estratégias no mercado agropecuário, mantendo uma estreita relação com fornecedores, clientes e parceiros, bem como assistência técnica aos associados.

VALORES

A **Cooperbelgo**, no âmbito de sua atuação, tem como lema o respeito à diversidade de pessoas e costumes, louvando valores como: Responsabilidade, ética, honestidade, transparência, confiança, solidariedade, credibilidade, respeito, fidelidade, compromisso, seriedade, comprometimento, reconhecimento, idoneidade e resiliência.

VISÃO

Ser sempre uma entidade sólida formada por associados e colaboradores capacitados para atender às expectativas da sociedade, com estrita atenção aos riscos, com foco nas exigências do mercado competitivo, através da oferta de produtos e serviços de alta qualidade, na premissa de que todos os cooperados possam manter suas propriedades autossustentáveis, de conformidade com a filosofia do cooperativismo.

MISSÃO

Atender as necessidades dos cooperados, dos colaboradores e da sociedade na qual está inserida, através de ações planejadas visando a melhoria na qualidade dos seus produtos e a racionalidade dos seus processos com o fim de satisfazer as demandas do seu quadro social, em perfeita harmonia com o bem estar dos animais e preservação do meio ambiente.



COOPERATIVA AGROPECUÁRIA MISTA DE BELA VISTA DE GOIAS
C.N.P.J. 01.006.014/0001-85 Insc.Est. 10.011.861-5
Rua Cel. João Camilo, 496 - Centro - Bela Vista de Goiás - CEP 75.240-000
Fone: (62) 3551-1214

EDITAL DE CONVOCAÇÃO

ASSEMBLEIA GERAL ORDINÁRIA

O Presidente da **COOPERATIVA AGROPECUÁRIA MISTA DE BELA VISTA DE GOIAS - COOPERBELGO**, no uso das atribuições que lhe confere o art. 28, inciso V e VI do Estatuto Social, **CONVOCA** os senhores associados, nesta data, em número de 2124, para reunirem-se em **ASSEMBLEIA GERAL ORDINÁRIA**, a ser realizada no dia **24 de março de 2023**, no auditório da Câmara Municipal - praça Getulio Vargas, nº22 centro, em Bela Vista de Goiás, **de forma presencial**, sendo, em 1º convocação às 11 (onze) horas, com a participação de 2/3 (dois terços) do número de associados; em 2ª convocação às 12 (doze) horas, com a participação de metade mais 01(um) do número de associados, e em 3ª e última convocação às 13 (treze) horas, com a participação de no mínimo 10 (dez) associados, com a finalidade de deliberarem sobre os seguintes assuntos da **ORDEM DO DIA**:

- 1) Prestação de contas dos Órgãos da Administração, compreendendo:
 - a) Relatório da Gestão;
 - b) Balanço Geral levantado em 31/12/2022;
 - c) Demonstrativo das Sobras ou Perdas e demais peças contábeis obrigatórias, inerentes ao Exercício Social encerrado e 31/12/2022;
 - d) Parecer do Conselho Fiscal;
 - e) Parecer da Auditoria Independente;
- 2) Destinação das Sobras ou Perdas acumuladas no exercício de 2022;
- 3) Fixação do pró-labore para Diretoria e Cédulas de Presença para os componentes dos Conselhos de Administração e Fiscal;
- 4) Eleição e posse dos componentes do Conselho Fiscal;
- 5) Autorização para contratação de financiamentos bancários destinados a custeio e investimentos, junto a instituições financeiras, dando bens imóveis em garantia hipotecária;
- 6) Demais assuntos de interesse dos associados.

NOTAS:

1. Os documentos referentes ao primeiro item da Ordem do Dia acima descritos estão disponíveis para visualização no escritório da Administração, à rua Cel. João Camilo, nº 496, centro, Bela Vista de Goiás e no site www.cooperbelgo.com.br.
2. Vale lembrar que a participação será exclusivamente presencial, recomendando-se a chegada com alguma antecedência para as formalidades legais.

Bela Vista de Goiás, 03 de março de 2023.

João Batista da Paixão Júnior

Presidente



**DEMONSTRAÇÕES CONTÁBEIS
E NOTAS EXPLICATIVAS-2022**



Balanco Patrimonial consolidado (em milhares de reais)

NOMENCLATURA	NE	31/12/2022	31/12/2021
ATIVO CIRCULANTE		28.513.762	24.453.270
Caixa		125.291	90.445
Banco Conta Movimento		1.016.385	821.331
Contas a receber	4.1	13.044.568	10.774.549
Estoques	4.2	11.099.282	12.113.107
Dispendios do Exercicio Seguinte	4.3	226.406	270.371
Tributos a recuperar		3.001.829	383.465
ATIVO NÃO CIRCULANTE		8.717.819	9.643.448
REALIZAVEL A LONGO PRAZO		10.068	31.737
Tributos a recuperar		10.068	31.737
INVESTIMENTOS	4.4	1.198.920	1.144.377
IMOBILIZADO	4.5	7.508.832	8.467.334
Total do Ativo		37.231.582	34.096.718
NOMENCLATURA	NE	31/12/2022	31/12/2021
PASSIVO CIRCULANTE		19.332.755	19.022.932
Fornecedores	4.6	6.584.640	4.715.922
Empréstimos e financiamentos	4.7	11.451.962	13.433.176
Obrigações sociais e trabalhistas		1.008.702	655.494
Tributos a pagar		202.152	97.292
Outras Contas a Pagar		85.299	121.048
EXIGIVEL A LONGO PRAZO		5.613.252	2.946.260
Empréstimos e financiamentos	4.7	4.513.206	1.844.305
Ingressos diferidos	4.8	626.465	806.351
Tributos a pagar		199.390	41.213
Fundo de apoio ao cooperado	4.9	274.191	254.391
PATRIMONIO LIQUIDO		12.285.575	12.127.526
Capital social	4.10	2.039.927	1.954.592
RESERVAS		9.995.374	8.604.885
Reserva de Subvenção	4.11	197.382	171.663
Reserva de Equalização		1.599.240	1.738.447
Reserva de Reavaliação		8.081.406	6.678.589
Fundo de Reserva		117.346	16.187
AJUSTES DE EXERCICIOS ANTERIORES		188.666	1.200.098
Ajustes de Exercicios Anteriores	4.12	188.666	1.200.098
SOBRAS A DISTRIBUIR / A REALIZAR		438.940	367.951
Sobras a realizar		343.671	343.671
Sobras à disposição da A.G.O.	4.13	95.269	24.280
Total do Passivo e PL		37.231.582	34.096.718



Demonstração das Destinações e Reversões do Resultado (em milhares de reais)

DESCRIÇÃO	5	ASSOCIADOS	TERCEIROS	TOTAL
Sobra Líquida do Exercício		343.282	53.833	397.115
Subvenção Governamental	4.11	- 25.719		- 25.719
Sobras para Destinação	4.13	317.563	53.833	371.396
Destinações		222.294	53.833	276.127
R.A.T.E.S.		63.513	53.833	117.346
Resultado c/ Terceiros	5		53.833	53.833
20% do Resultado		63.513		63.513
Reserva Legal		63.513		63.513
20% do Resultado		63.513		63.513
Integralização Capital Social		95.269		95.269
30% do Resultado		95.269		95.269
Sobras à disposição da A.G.O.		95.269		95.269

Demonstrativo da Mutaç�o do Patrim�nio L�quido (em milhares de reais)

MUTAÇ�ES/CONTAS	CAPITAL SOCIAL	RESERVA DE SUBVENÇ�O	RATES	RESERVA LEGAL	AJUSTE DE EXERC�CIOS ANTERIORES	RESERVA DE REAVLIAÇ�O	SOBRAS A REALIZAR	SOBRAS A DISPOSIÇ�O DA A.G.O.	TOTAL
SALDO EM 31/12/2021	1.954.592	171.663	16.187	6.678.589	1.200.098	1.738.447	343.671	24.280	12.127.526
Apropria�o da Realiza�o da Reserva Legal				139.206	-	139.206			-
Ajuste de Exerc�cios Anteriores				1.200.098	1.200.098				-
Destina�o das sobras	24.280							24.280	0
Arrendondamentos									-
Integr/Devol. Capital Social	34.214								34.214
SUB. TOTAL	1.944.658	171.663	16.187	8.017.893	-	1.599.241	-	-	12.093.313
Sobra L�quida do Exerc�cio								397.116	397.116
Ajuste de exerc�cios Anteriores no Per�odo					188.666				188.666
Sobras a Realizar									-
Reserva de subven�o		25.719						25.719	-
Reserva de reavaliac�o									-
Aplica�o do RATES			16.187						16.187
RATES Resultado de Terceiros			53.833					53.833	-
RATES 20% das sobras			63.513					63.513	-
Reserva Legal 20% das sobras				63.513				63.513	-
Transferencia para Reserva Legal									-
Arrendondamentos							1		1
Capital social 30% das sobras	95.269							95.269	-
SALDO EM 31/12/2022	2.039.927	197.382	117.346	8.081.406	-	1.599.240	343.671	95.269	12.285.575





Demonstração de Sobras ou Perdas (em milhares de reais)

NOMECLATURA	31/12/2022				31/12/2021				
	N.E.	VALOR	OP. C/ COOPERADO	OP. C/ NÃO COOPERADO	AV	VALOR	OP. C/ COOPERADO	OP. C/ NÃO COOPERADO	AV
Ingresso/Receita Bruta	4.14	110.655.741	97.435.514	13.220.227	100,00%	95.411.797	81.599.723	13.812.074	100,00%
Resfriamento de leite		49.420.543	47.191.677	2.228.866	44,66%	36.639.065	32.425.599	4.213.496	38,40%
Consumo (Supermercado)		12.581.436	10.494.122	2.087.314	11,37%	9.606.688	7.956.359	1.650.339	10,07%
Insumos (Sal, Ração e outros)		20.222.621	18.898.572	1.324.049	18,28%	22.692.531	21.142.684	1.549.847	23,78%
Loja Veterinária		9.342.080	6.572.541	2.769.539	8,44%	9.384.068	6.824.711	2.559.377	9,84%
Posto de Combustíveis		18.787.888	14.178.855	4.609.033	16,98%	16.816.004	13.167.722	3.648.282	17,62%
Serviços Prestados		301.172	99.747	201.425	0,27%	273.381	82.649	190.733	0,29%
Deduções (Impostos sobre venda)		2.119.944	1.508.398	611.546	-1,92%	1.430.012	1.151.215	278.798	-1,29%
Resfriamento de leite		81.621	77.940	3.681	-0,07%	36.404	32.218	4.186	-0,03%
Consumo (Supermercado)		1.439.556	1.117.350	322.206	-1,30%	1.008.325	828.688	179.636	-0,91%
Insumos (Sal, Ração e outros)		6.178	3.879	2.299	-0,01%	23	23		0,00%
Loja Veterinária		535.617	292.072	243.545	-0,48%	360.051	274.036	86.015	-0,33%
Posto de Combustíveis		36.333	15.927	20.406	-0,03%	25.224	16.295	8.929	-0,02%
Serviços Prestados		20.938	1.229	19.709	-0,02%	31	31		0,00%
Ingressos/Receitas Líquidas		108.535.797	95.927.116	12.608.681	98,08%	93.981.785	80.448.509	13.533.276	84,93%
Custos dos serviços		95.710.887	84.641.618	11.069.269	-96,49%	84.079.759	72.001.234	12.078.525	-75,98%
Resfriamento de leite		45.504.133	43.451.897	2.052.236	-41,12%	36.520.604	32.305.276	4.215.327	-33,00%
Consumo (Supermercado)		8.488.071	7.065.711	1.422.360	-7,67%	7.104.084	5.683.658	1.420.426	-6,42%
Insumos (Sal, Ração e outros)		17.169.437	16.057.355	1.112.082	-15,52%	18.190.308	16.961.757	1.228.551	-16,44%
Loja Veterinária		7.031.956	4.933.898	2.098.057	-6,35%	7.104.599	5.178.794	1.925.806	-6,42%
Posto de Combustíveis		16.584.530	12.523.850	4.060.680	-14,99%	14.898.756	11.679.716	3.219.040	-13,46%
Serviços Prestados		932.701	608.907	323.894	-0,64%	261.408	132.033	129.375	-0,24%
Resultado Bruto		12.824.910	11.285.498	1.539.412	11,59%	9.902.026	8.447.274	1.454.751	8,95%
Dispêndios/Despesas Operacionais		11.329.340	9.975.484	1.353.856	-10,24%	9.011.070	7.693.767	1.317.303	-8,14%
Dispêndios/Despesas com pessoal		5.652.070	4.976.648	675.422	-5,11%	4.586.074	3.944.023	642.050	-4,14%
Dispêndios/Despesas com vendas		835.801	735.923	99.878	-0,76%	767.616	660.150	107.466	-0,69%
Dispêndios/Despesas Tributárias		344.052	302.938	41.114	-0,31%	263.836	226.899	36.937	-0,24%
Dispêndios/Despesas Administrativas e		5.135.490	4.521.799	613.691	-4,64%	4.222.781	3.631.592	591.189	-3,62%
Outros Ingressos/Receitas		638.072	561.823	76.250	0,58%	829.236	768.896	60.340	0,75%
Resultado Operacional		1.495.569	1.310.014	185.555	1,35%	890.956	753.507	137.448	0,81%
Resultado financeiro	4.15	1.080.973	966.732	114.241	-0,98%	386.741	314.573	72.168	-0,35%
Ingressos/Receitas financeiras		504.375	429.167	75.208	0,46%	589.725	525.188	64.538	0,53%
Dispêndios/Despesas financeiras		1.565.348	1.395.899	189.449	-1,43%	976.466	839.761	136.705	-0,88%
Resultado antes do imposto de renda e		414.598	343.282	71.315	0,37%	504.215	438.934	65.281	0,46%
Impostos sobre o Lucro		17.482	17.482	0	0,00%	19.670	19.670	0	0,00%
Sobra Líquida do exercício		397.116	343.282	53.833	0,36%	484.339	438.934	45.405	0,44%

[Assinatura]



Demonstrativo do Fluxo de Caixa pelo Método Indireto (em milhares de reais)

Fluxos de caixa das atividades operacionais	
Sobra Líquida do Exercício	397.116
Depreciação	1.343.818
Aumento no Contas a Receber	- 2.270.019
Redução dos Estoques	1.013.826
Redução despesas antecipadas	43.965
Aumento Tributos a recuperar	- 2.596.694
Aumento de contas a pagar	1.832.970
Reversão do RATES	- 16.186
Redução obrigações sociais e trabalhistas	353.208
Aumento de Tributos a Pagar	263.036
Redução do Exigível a Longo Prazo	- 160.086
Caixa Líquido Proveniente das atividades operacionais	204.954
Fluxos de caixa das atividades de investimento	
Aumento de Investimentos	- 54.543
Aquisição de Imobilizado	- 385.317
Caixa Líquido nas Atividades de Investimento	- 439.860
Fluxos de caixa das atividades de financiamento	
Aumento de Empréstimos	687.687
Diminuição do capital social	- 34.214
Ajuste de Exercícios Anteriores	- 188.666
Caixa Líquido nas atividades de financiamento	464.807
Aumento líquido de caixa e seus equivalentes	229.901
Disponibilidades início do período	911.776
Disponibilidades fim do período	1.141.677



COOPERATIVA AGROPECUÁRIA MISTA DE BELA VISTA DE GOIAS

C.N.P.J. 01.006.014/0001-85 INS. 10.011.861-5

Rua Cel. João Camilo, 496 - Centro - Bela Vista de Goiás - CEP 75.240-000

Fone: (62) 3551-1214

NOTAS EXPLICATIVAS QUE INTEGRAM AS DEMONSTRAÇÕES CONTÁBEIS REFERENTE 2022

1 – CONTEXTO OPERACIONAL

A Cooperativa Agropecuária Mista de Bela Vista de Goiás – COOPERBELGO, é sociedade cooperativa e responsabilidade limitada, constituída com o objetivo de promover a colaboração recíproca entre seus associados exercendo suas atividades e realizando suas operações sem qualquer finalidade lucrativa própria e dentro dos princípios fundamentais de neutralidade política e indiscriminação religiosa, política, racial e social e tem como objetivos:

- Recebimento, beneficiamento e comercialização da produção rural de seus associados;
- Fornecimento de produtos de uso agropecuário e de necessidade primária de seus associados;
- Prestação de serviços de assistência técnica aos associados de aplicação na atividade agropecuária;
- Fabricação de insumos agropecuários;

2 – PRINCIPAIS ATIVIDADES DESENVOLVIDAS

A cooperativa está situada no município de Bela Vista de Goiás, opera com o recebimento, resfriamento e industrialização de leite in-natura, fornecimento e produção de insumos agropecuários, combustíveis, produtos gerais de supermercado, armazenagem de grãos, bem como assistência técnica aos cooperados.

3 – APRESENTAÇÃO DAS DEMONSTRAÇÕES CONTÁBEIS

3.1 – Demonstrações contábeis

As Demonstrações Contábeis são elaboradas para fins gerais e estruturadas por analogia dos conceitos contidos na Lei 5.764/71, Lei 6.404/1976 e alterações posteriores, Decreto 9.580/18, ITG 2004 – Entidade Cooperativa, NBC TG 26 – Apresentação das Demonstrações Contábeis, NBC TG 1000, resoluções do CNC – Conselho Nacional de Cooperativismo e demais disposições complementares aplicáveis ao sistema contábil das sociedades cooperativas.

3.2 – Registro das operações

O regime adotado é o de competência para registro das mutações patrimoniais, ou seja, o reconhecimento dos ingressos, bem como dos dispêndios, receitas e despesas ocorreu no momento em que foram geradas ou incorridas, independentemente de seu efetivo recebimento ou pagamento.

3.3 – Critério de Classificação

O ativo realizável e Passivo Exigível com prazo inferior a 360 dias, foram classificados como circulante, os demais como não circulante.

As movimentações econômico financeiras decorrentes do Ato Cooperativo são denominadas contabilmente como Ingressos e Dispêndios, bem como as originadas do Ato Não Cooperativo correspondem às Receitas e Despesas.

3.4 – Efeito de Comparabilidade

As demonstrações contábeis encerradas em 31/12/2022 e 31/12/2021 foram demonstradas em reais (R\$), com supressão dos centavos para efeito de apresentação.

COOPERATIVA AGROPECUÁRIA MISTA DE BELA VISTA DE GOIAS
C.N.P.J. 01.006.014/0001-85 INS. 10.011.861-5
Rua Cel. João Camilo, 496 - Centro - Bela Vista de Goiás - CEP 75.240-000
Fone: (62) 3551-1214

4 – PRINCIPAIS DIRETRIZES CONTÁBEIS ADOTADAS.

4.1 – Contas a Receber

São contabilizados inicialmente pelo valor da contraprestação a ser recebida e checados mensalmente com o relatório financeiro de contas a receber.

Ao final do exercício, os créditos de liquidação duvidosa, são reconhecidos com base nos critérios designados pela lei 9.430/96, bem como aqueles recebidos durante o exercício são reconhecidos como receitas e deduzidos dos créditos de liquidação duvidosa.

4.1.1 – Operações com Cartão de Crédito/Débito

As transações com cartão de crédito/débito são chegadas com base nos relatórios internos de vendas e recebimentos por cartão.

4.1.2 – Adiantamento a Cooperados

A cooperativa efetuou adiantamento aos fornecedores de leite no pagamento efetuado em 23/12/2022 no valor de R\$ 253.051,70 (duzentos e cinquenta e três mil, cinquenta e um reais e setenta centavos) a ser reconhecido como custo do leite a ser vendido durante 2023, com a expectativa de valorização do leite no mercado interno.

4.2 – Estoques

Os estoques de produtos de fabricação própria foram avaliados pelo custo de produção; as matérias primas, mercadorias e materiais para revenda foram avaliados pelo custo médio de aquisição, excluído o valor do ICMS, do PIS e da COFINS, em conformidade com a legislação vigente.

Apesar de a contagem física não ter sido efetuada ao final do exercício, os saldos finais dos estoques foram considerados com base em relatórios apresentados à contabilidade, com emissão sob responsabilidade dos gestores de cada unidade. Embora não se possa avaliar o efeito no resultado contábil, eventuais reflexos em exercícios seguintes serão reconhecidos quando da ocorrência da contagem física.

4.3 – Dispêndios do exercício seguinte

Os dispêndios que incorrerão no exercício seguinte e que os pagamentos foram efetuados neste exercício estão registrados neste subgrupo. Tais dispêndios serão apropriados nas contas de dispêndios ou custos, na medida em que os benefícios forem auferidos, obedecendo assim o regime de competência.

4.4 – INVESTIMENTOS

Os investimentos representam os valores aplicados em centrais cooperativas e instituições cooperativas de crédito; seu saldo representa a participação da COOPERBELGO em cada uma, conforme relatório emitido por cada uma destas instituições.

4.5 - ATIVO IMOBILIZADO/DEPRECIÇÃO

Os bens do imobilizado foram registrados conforme o custo de aquisição. Os valores referentes ao aproveitamento do crédito de ICMS Livro CIAP foram deduzidos do imobilizado e estão sendo aproveitados conforme legislação do ICMS. Os ativos imobilizados que estão em uso foram depreciados utilizando-se as alíquotas admitidas pela lei, de acordo com a vida útil dos bens e registradas em dispêndios do exercício, nas seguintes porcentagens:

Edificações/Construções

4% a.a.



COOPERATIVA AGROPECUÁRIA MISTA DE BELA VISTA DE GOIAS
C.N.P.J. 01.006.014/0001-85 INS. 10.011.861-5
Rua Cel. João Camilo, 496 - Centro - Bela Vista de Goiás - CEP 75.240-000
Fone: (62) 3551-1214

Mobiliário de uso	10% a.a.
Máquinas de uso	10% a.a.
Periféricos	20% a.a.
Veículos leves	20% a.a.
Veículos pesados	25% a.a.
Equip. de informática	20% a.a.

4.6 - FORNECEDORES

São contabilizados inicialmente pelo valor a ser pago, internamente separado por transacionador e checados mensalmente com o relatório financeiro de contas a pagar.

4.7 - COMPOSIÇÃO DOS FINANCIAMENTOS/PARCELAMENTOS

QUADRO DE VALORES PRINCIPAIS

BANCOS	CONTRATOS	TAXAS	CURTO PRAZO	LOGO PRAZO	FECHAMENTO
BANCO DO BRASIL - SECURITIZAÇÃO	NÃO FOI PASSADO		9.322,59	9.322,59	18.645,18
(-) BONUS SECURITIZAÇÃO	NÃO FOI PASSADO		-4.771,78	-4.771,78	-9.543,56
BANCO DO BRASIL - CRPH	17/47690-X	1% a.a.	27.902,54	-	27.902,54
BANCO DO BRASIL CAMINHÕES	40/00179-2	4,6% a.a.	135.309,64	845.685,48	980.995,12
BANCO DO BRASIL GIRO	511601690	4,5% a.a. + CDI	968.888,88	3.391.111,12	4.360.000,00
BANCO DO BRASIL CHR	40/00131-8	7,5 a.a.	95.364,24	381.458,07	476.822,31
BANCO ITAU INDUSTRIALIZAÇÃO	645-00106400-7	6% a.a.	4.500.000,00	-	4.500.000,00
ITAUCARD	79709422	9,64% a.a.	111.846,70	1.286,58	113.133,28
ITAUCARD	80645436/002	9,64% a.a.	99.938,43	-	99.938,43
ITAUCARD	80645436/003	9,64% a.a.	92.363,11	-	92.363,11
ITAUCARD	83188377/001	9,90% a.a.	146.544,96	24.424,02	170.968,98
BANCO SANTANDER	7100300674	6% a.a.	3.700.000,00		3.700.000,00
BANCO SAFRA			1.000.000,00		1.000.000,00
TOTAL			10.882.709,31	4.648.516,08	15.531.225,39

JUROS PROVISIONADOS

BANCOS	CONTRATOS	SD ATUAL
--------	-----------	----------





COOPERATIVA AGROPECUÁRIA MISTA DE BELA VISTA DE GOIAS
C.N.P.J. 01.006.014/0001-85 INS. 10.011.861-5
Rua Cel. João Camilo, 496 - Centro - Bela Vista de Goiás - CEP 75.240-000
Fone: (62) 3551-1214

BANCO ITAU	1066400-7	103.175,53
BANCO DO BRASIL CAMINHÕES/GIRO	40/00179-2	148.089,65
BANCO DO BRASIL - INDUSTRIA	17/47090-9	2.726,64
BANCO SANTANDER	7100300674	98.755,67
BANCO SAFRA	1440707	57.884,75
BANCO DO BRASIL CED HIPOT INVEST	40/00131-8	158.619,64
TOTAL		569.251,88

4.7.1 – Observação quanto ao quadro de financiamentos

Conforme o quadro de valores principais, acima demonstrado, no circulante consta a pagar de financiamentos, a quantia de R\$ 10.882.709,31 (dez milhões, oitocentos e oitenta e dois mil, setecentos e nove reais e trinta e um centavos). Já no não circulante, consta a pagar de financiamentos o valor de R\$ 4.648.516,08 (quatro milhões seiscentos e quarenta e oito mil, quinhentos e dezesseis reais e oito centavos), totalizando assim, R\$ 15.531.225,39 (quinze milhões quinhentos e trinta e um mil, duzentos e vinte e cinco reais e trinta e nove centavos), de valor principal.

No quadro de Juros Provisionados, consta a quantia de R\$ 569.251,88 (quinhentos e sessenta e nove mil, duzentos e cinquenta e um reais e oitenta e oito centavos), resultando no valor a pagar de financiamentos R\$ 16.100.477,27 (dezesseis milhões cem mil, quatrocentos e sessenta e sete reais e vinte e sete centavos).

4.8 – Ingressos Diferidos

São valores provenientes de Contrato de Exclusividade no fornecimento de combustíveis junto à Petrobras no valor de R\$ 626.465,00 (seiscentos e vinte e seis mil quatrocentos e sessenta e cinco reais), porém reconhecidos como ingresso, mensalmente à proporção da fruição dos contratos estabelecidos.

4.9 – Fundo de apoio aos cooperados/empregados

O referido fundo foi criado em assembleia e destina-se a socorrer financeiramente os cooperados e empregados, quando da invalidez ou morte destes. Em 31/12/2022 havia um saldo disponível no valor de R\$ 274.191,00 (Duzentos e setenta e quatro mil, cento e noventa e um reais).

4.10 – Do capital Social

A conta de capital social apresenta os valores integralizados pelos associados, incluindo as destinações estatutárias, deduzido, porém, os valores prometidos a serem devolvidos para aqueles que foram desligados do quadro de cooperados, devidamente conferido com o Relatório Administrativo de Capital Social Integralizado e à Integralizar.

4.11 – Reserva de Subvenção

Houve um acréscimo da reserva no montante de R\$ 25.719,00 (vinte e cinco mil setecentos e dezenove reais) que se refere à parte incentivada do Programa PRODUIR do Governo Estadual, o qual, conforme a Lei 13.591/2000 art. 20, em especial em seu inc. VII, não pode ser colocado à disposição da A.G.O. e/ou distribuído aos cooperados.

4.12 - Ajustes de Exercícios Anteriores



COOPERATIVA AGROPECUÁRIA MISTA DE BELA VISTA DE GOIAS
C.N.P.J. 01.006.014/0001-85 INS. 10.011.861-5
Rua Cel. João Camilo, 496 - Centro - Bela Vista de Goiás - CEP 75.240-000
Fone: (62) 3551-1214

A cooperativa reconheceu no exercício de 2022 despesa de exercícios anteriores no valor de R\$ 188.666,00 (cento e oitenta e oito mil reais) referente incidência de Taxa de Controle e Fiscalização Ambiental – TCFA que não haviam sido provisionadas e pagas. O débito levantado foi reconhecido já com os juros incidentes no período e classificados conforme o vencimento do acordo feito junto ao Instituto Brasileiro do Meio Ambiente e dos Recursos Naturais Renováveis – IBAMA.

4.13 - Sobras à disposição da A.G.O.

Da Demonstração de Sobras ou Perdas – D.S.P. de R\$ 397.116 (trezentos e noventa e sete mil cento e dezesseis reais), foi deduzida a Subvenção Governamental, restando sobras à destinação no valor de R\$ 317.563 (trezentos e dezessete mil quinhentos e sessenta e três reais). Deste valor, foram deduzidos os fundos obrigatórios, tanto legais quanto estatutários e subvenções proporcionando sobra de R\$ 95.269 (noventa e cinco mil duzentos e sessenta e nove reais) à disposição da A.G.O.

4.14 – Receita Bruta

Considera-se Receita Bruta o valor total das vendas e serviços deduzidos das devoluções.

4.15 – Resultado Financeiro

Na Demonstração do Resultado do Exercício – D.R.E., os valores referentes as operações financeiras foram apuradas com base nos contratos com entidades financeiras, bem como em consonância com suas ocorrências, tanto no que tange aos ingressos financeiros quanto aos dispêndios financeiros e rateados entre os centros de custos conforme Resolução Interna da cooperativa.

5 – Das operações com Terceiros

Foram contabilizadas em separado de modo a permitir a apuração dos impostos e contribuições devidas, conforme tratamento contábil e fiscal previstos na Lei 5.764/1971 e Legislação do Imposto de Renda, apresentando resultado positivo no valor de R\$ 53.833 (cinquenta e três mil oitocentos e trinta e três reais), o qual foi integralmente destinado ao RATES.

6 – Redução a Valor Recuperável de Ativos

A cooperativa não possui ativos financeiros de longo prazo, nem de curto prazo relevantes, sujeitos a ajustes a valor presente. Para os demais ativos, embora não tenha sido efetuado teste de recuperabilidade, acredita-se que são, em sua grande maioria, recuperáveis por valores superiores aos valores contábeis e eventuais ativos que possam estar desvalorizados não produziram impactos significativos nas demonstrações financeiras, vez que os ativos sujeitos a redução a valores de recuperação, considerados em seu conjunto tem valor de recuperação maior que o valor contábil.

7 – Partes Relacionadas

Não houve no exercício qualquer transação comercial ou financeira com partes relacionadas. Os Diretores da Cooperativa são remunerados de acordo com as condições e parâmetros normais de mercado, cuja remuneração foi fixada em Assembléia Geral.

8 – Instrumentos Financeiros

Os instrumentos financeiros usualmente utilizados pela cooperativa restringem-se às aplicações financeiras, estando reconhecidas nas demonstrações contábeis pelos critérios



COOPERATIVA AGROPECUÁRIA MISTA DE BELA VISTA DE GOIAS
C.N.P.J. 01.006.014/0001-85 INS. 10.011.861-5
Rua Cel. João Camilo, 496 - Centro - Bela Vista de Goiás - CEP 75.240-000
Fone: (62) 3551-1214


descritos na nota "3.2" e pelo regime de competência do exercício. A Cooperativa não efetuou aplicações em derivativos ou quaisquer outros ativos sujeitos a altos riscos.


9 – CONTINGENCIAS FISCAIS


No período não ocorreram revisões fiscais por parte da receita Municipal, Estadual, Federal, trabalhista e Previdenciária, nos registros da cooperativa, no entanto não está afastada a possibilidade de existirem contingências fiscais oriundas de futuras verificações nos exercícios não prescritos, bem como fiscalizações de outros órgãos.

Reconhecemos a exatidão das demonstrações contábeis encerradas em 31 de Dezembro de 2.022, cujo balanço patrimonial importa em R\$ 37.231.582 (trinta e sete milhões duzentos e trinta e um mil quinhentos e oitenta e dois reais)

Bela Vista de Goiás, GO. 31 de dezembro de 2.022


João Batista da Paixão Júnior
Diretor Presidente


Alagor Carrara de Almeida
Diretor Administrativo - Financeiro


Inov Serviços e Soluções em Contabilidade LTDA
Empresa Contabil – C.R.C. GO-002603/O-9
Contador Responsável – Wederson Silva Vaz
C.R.C. Go – 017635/O-6



**PARECER DA AUDITORIA E
DO CONSELHO FISCAL-2022**

**RELATÓRIO DO AUDITOR INDEPENDENTE SOBRE AS DEMONSTRAÇÕES
CONTÁBEIS ENCERRADAS EM 31 DE DEZEMBRO DE 2022**

Ilmos. Srs.

Membros dos Conselhos de Administração, Conselho Fiscal e Cooperados da
COOPERATIVA AGROPECUÁRIA MISTA DE BELA VISTA DE GOIÁS – COOPERBELGO
Bela Vista de Goiás - GO.

Opinião

Examinamos as demonstrações contábeis da COOPERATIVA AGROPECUÁRIA MISTA DE BELA VISTA DE GOIÁS – COOPERBELGO, que compreendem o balanço patrimonial em 31 de dezembro de 2022, e as respectivas demonstrações de sobras ou perdas, das mutações do patrimônio líquido, e dos fluxos de caixa, para o exercício findo naquela data, bem como as notas explicativas compreendendo as políticas contábeis significativas e outras informações elucidativas.

Em nossa opinião, as demonstrações contábeis acima referidas apresentam adequadamente, em todos os aspectos relevantes, a posição patrimonial e financeira da COOPERATIVA AGROPECUÁRIA MISTA DE BELA VISTA DE GOIÁS – COOPERBELGO, em 31 de dezembro de 2022, o desempenho de suas operações e seus fluxos de caixa para o exercício findo naquela data, de acordo com as práticas contábeis adotadas no Brasil aplicáveis às sociedades cooperativas.

Base para opinião

Nossa auditoria foi conduzida de acordo com as normas brasileiras e internacionais de auditoria. Nossas responsabilidades, em conformidade com tais normas, estão descritas na seção a seguir intitulada "Responsabilidades dos auditores pela auditoria nas demonstrações contábeis". Somos independentes em relação à Cooperativa, de acordo com os princípios éticos relevantes previstos no Código de Ética profissional do Contador e nas normas profissionais emitidas pelo Conselho Federal de Contabilidade, e cumprimos com as demais responsabilidades éticas de acordo com essas normas. Acreditamos que a evidencia de auditoria obtida é suficiente e apropriada para fundamentar nossa opinião.

Outras informações que acompanham as demonstrações contábeis e o relatório do auditor

A administração da Cooperativa é responsável por essas outras informações que compreendem o relatório da administração.

Nossa opinião sobre as demonstrações contábeis não abrange o relatório da administração e não expressamos qualquer forma de conclusão de auditoria sobre esse relatório.

Em conexão com a auditoria das demonstrações contábeis, nossa responsabilidade é a de ler o relatório da administração e, ao fazê-lo, considerar se esse relatório está, de forma relevante, inconsistente com as demonstrações contábeis ou com nosso conhecimento obtido nos trabalhos efetuados ou se aparenta estar distorcido de forma relevante. Se, com base no trabalho realizado, concluirmos que há distorção relevante no relatório da administração somos requeridos a comunicar esse fato. Não temos nada a relatar a este respeito.



Responsabilidade da administração e da governança pelas demonstrações contábeis

A administração da Cooperativa é responsável pela elaboração e adequada apresentação dessas demonstrações contábeis, de acordo com as práticas contábeis adotadas no Brasil, e pelos controles internos que ela determinou como necessários para permitir a elaboração de demonstrações contábeis livres de distorção relevante, independente se causada por fraude ou erro.

Na elaboração das demonstrações contábeis, a administração é responsável pela avaliação da capacidade de a Cooperativa continuar operando, bem como de divulgar, quando aplicável, assuntos relacionados com a continuidade operacional utilizada como base de mensuração na elaboração das demonstrações contábeis, salvo se pretender cessar suas operações, ou não ter nenhuma alternativa realista para evitar o encerramento das operações.

Os responsáveis pela governança da Cooperativa são aqueles com atribuições de supervisão do processo de elaboração das demonstrações contábeis.

Responsabilidade dos auditores pela auditoria das demonstrações contábeis

Nossos objetivos são obter segurança razoável de que as demonstrações contábeis, tomadas em conjunto, estão livres de distorção relevante, independentemente se causada por fraude ou erro, e emitir relatório de auditoria contendo nossa opinião.

Segurança razoável é um alto nível de segurança, mas não garantia de que a auditoria realizada de acordo com as normas brasileiras e internacionais de auditoria sempre detectam as eventuais distorções relevantes existentes. As distorções podem ser decorrentes de fraude ou erro e são consideradas relevantes quando, individualmente ou em conjunto, possam influenciar, dentro de uma perspectiva razoável, as decisões econômicas dos usuários tomadas com base nas referidas demonstrações contábeis.

Como parte de uma auditoria realizada de acordo com as normas brasileiras e internacionais aplicáveis às sociedades cooperativas, exercemos julgamento profissional e mantemos ceticismo profissional ao longo da auditoria. Além disso:

- Identificamos e avaliamos os riscos de distorção relevante nas demonstrações financeiras, independentemente se causada por fraude ou erro, planejamos e executamos procedimentos de auditoria em resposta aos riscos identificados, bem como obtemos evidência de auditoria apropriada e suficiente para fundamentar nossa opinião. O risco de não detecção de distorção relevante resultante de fraude é maior do que o proveniente de erro, já que fraude pode envolver ato de burlar os controles internos, conluio, falsificação, omissão ou representações falsas intencionais.
- Obtivemos entendimento dos controles internos relevantes para a auditoria para planejarmos procedimentos de auditoria apropriados às circunstâncias, mas não, com o objetivo de expressarmos opinião sobre a eficácia dos controles da Cooperativa.
- Avaliamos a adequação das políticas contábeis utilizadas e a razoabilidade das estimativas contábeis utilizadas e respectivas divulgações feitas pela administração.
- Concluimos sobre a adequação do uso pela administração, da base contábil de continuidade operacional e com base na evidência de auditoria obtida, se existe uma incerteza relevante em relação a eventos ou condições que possam levantar dúvida significativa em relação a capacidade de continuidade operacional da Cooperativa. Se concluímos que existe incerteza relevante devemos chamar atenção em nosso

ALVIDO BECKER – AUDITOR INDEPENDENTE

CRC/PR 023012/O-8 T-GO Inscrição Municipal nº 101.336-1 CNAI/CFC 6023 OCB nº 1040

relatório de auditoria para as respectivas divulgações nas demonstrações contábeis ou incluir modificação em nossa opinião, se as divulgações forem inadequadas. Nossas conclusões estão fundamentadas nas evidências de auditoria obtidas até a data do nosso relatório. Todavia eventos ou condições futuras podem levar a Cooperativa a não mais se manter em continuidade operacional.

- Avaliamos a apresentação geral, a estrutura e o conteúdo das demonstrações contábeis inclusive as divulgações e se as demonstrações contábeis representam as correspondentes transações e os eventos de maneira compatível com o objetivo de apresentação adequada.

Comunicamo-nos com a administração a respeito, entre outros aspetos, do alcance planejado, da época da auditoria e das constatações significativas de auditoria, inclusive as eventuais deficiências significativas nos controles internos que identificamos durante nossos trabalhos.

Goiânia – GO, 16 de março de 2023.

**ALVIDO
BECKER:**
49890077949

Assinado digitalmente por ALVIDO BECKER
49890077949
DN: C=BR, O=ICP-Brasil, OU=AC SOLUTI
Múltipla v5, OU=09401647000195,
OU=Videoconferencia, OU=Certificado PF
A1, CN=ALVIDO BECKER 49890077949
Razão: Eu sou o autor deste documento
Localização: sua localização de assinatura
aqui
Data: 2023.03.16 18:57:06-03'00'
Font Reader Versão: 10.1.3

Alvido Becker
CRC/PR-023012/O-8 T-GO
Auditor Independente
Registro CNAI/CFC nº 6023
Credenciamento OCB nº 1.040

PARECER DO CONSELHO FISCAL DA COOPERBELGO

Os membros efetivos do Conselho Fiscal da Cooperativa Agropecuária Mista de Bela Vista de Goiás (Cooperbelgo), reunidos em 20/03/2023, examinaram as demonstrações contábeis da Cooperbelgo encerradas em 31 de dezembro de 2022, que compreendem o balanço patrimonial e a respectiva demonstração de sobras ou perdas, das mutações do patrimônio líquido, das reversões e destinações e dos fluxos de caixa, assim como as notas explicativas que fazem parte integrante das referidas demonstrações contábeis, conforme determina o item X do artigo 36 do Estatuto Social vigente.

Considerando os números das demonstrações acima citadas, os trabalhos realizados nas reuniões mensais deste conselho, com observância sempre dos aspectos relevantes, bem como o contido no relatório do Auditor Independente sobre as referidas demonstrações contábeis, parecer firmado em 20 de março de 2023, reconhecemos como adequadas as demonstrações contábeis apresentadas pela administração da Cooperbelgo.

Dessa forma, o Conselho Fiscal entende que os relatórios apresentados refletem a real posição patrimonial e financeira da Cooperativa Agropecuária Mista de Bela Vista de Goiás, razão pela qual recomendamos à Assembleia Geral Ordinária que aprove as contas apresentadas.

Bela Vista de Goiás, 20 de março de 2023


Benedito Jorge Pinto
Coordenador


Wagner Siqueira da Cunha
Membro


Laudicena Lemes da Silva Araujo
Secretária





somos **coop** >



COOPERATIVA AGROPECUÁRIA MISTA DE BELA VISTA DE GOIÁS